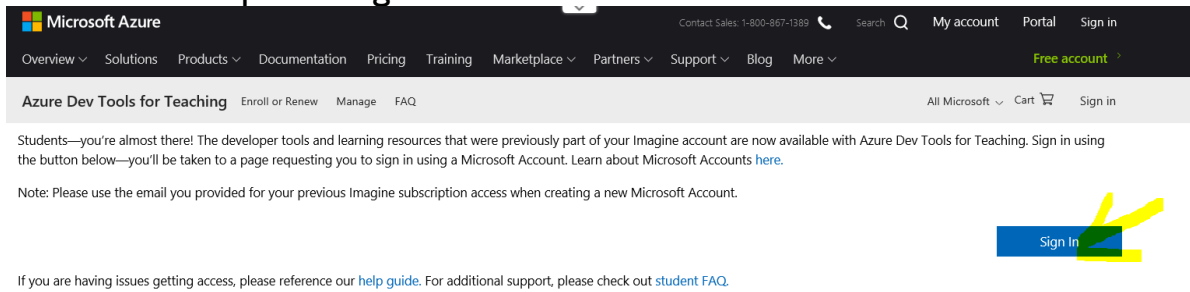


Para la descarga de software debe acceder al siguiente link


aka.ms/devtoolsforteaching

Seleccionar la opción “Sign in”



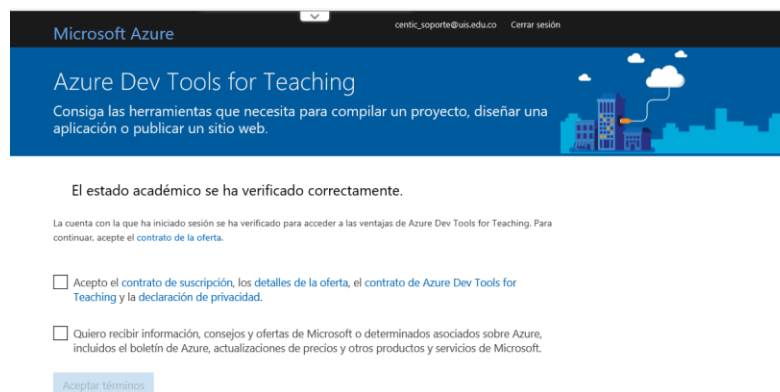
The screenshot shows the Microsoft Azure website. The top navigation bar includes links for Overview, Solutions, Products, Documentation, Pricing, Training, Marketplace, Partners, Support, Blog, and More. A 'Sign in' link is visible in the top right corner. Below the navigation bar, there is a section for 'Azure Dev Tools for Teaching' with links for Enrollment, Renewal, Management, and FAQ. A message states: 'Students—you're almost there! The developer tools and learning resources that were previously part of your Imagine account are now available with Azure Dev Tools for Teaching. Sign in using the button below—you'll be taken to a page requesting you to sign in using a Microsoft Account. Learn about Microsoft Accounts [here](#).' A note below says: 'Note: Please use the email you provided for your previous Imagine subscription access when creating a new Microsoft Account.' A 'Sign In' button is highlighted with a yellow arrow.

Debe ingresar con su dirección y clave de correo institucional (dominio @uis.edu.co y/o @correo.uis.edu.co) para el ingreso.




The screenshot shows the Microsoft login page. It features the Microsoft logo at the top, followed by the heading 'Iniciar sesión'. Below this is a text input field labeled 'Correo electrónico, teléfono o Skype'. There are two links: '¿No tiene una cuenta? Cree una.' and '¿No puede acceder a su cuenta?'. At the bottom, there are two buttons: 'Atrás' and 'Siguiente'.

Seleccionar la opción “acepto el contrato de suscripción”, puede omitir la opción de “quiero recibir información, consejos....”



The screenshot shows the Azure Dev Tools for Teaching agreement page. The header includes the Microsoft Azure logo and the text 'Azure Dev Tools for Teaching'. Below this, it says 'Consiga las herramientas que necesita para compilar un proyecto, diseñar una aplicación o publicar un sitio web.' The main content area states: 'El estado académico se ha verificado correctamente.' and 'La cuenta con la que ha iniciado sesión se ha verificado para acceder a las ventajas de Azure Dev Tools for Teaching. Para continuar, acepte el [contrato de la oferta](#).' There are two checkboxes: 'Acepto el contrato de suscripción, los detalles de la oferta, el contrato de Azure Dev Tools for Teaching y la declaración de privacidad.' and 'Quiero recibir información, consejos y ofertas de Microsoft o determinados asociados sobre Azure, incluidos el boletín de Azure, actualizaciones de precios y otros productos y servicios de Microsoft.' At the bottom, there is a button labeled 'Aceptar términos'.

Le aparecerá la opción de dar un paseo por la herramienta (la puede omitir seleccionando la opción “quizás más tarde”):



Disfrute de la nueva plataforma de descarga y servicios Azure dev for education. En la opción “Obtener software” podrá descargar el software que antes se descargaba por Microsoft Image y la tienda on the hub, de igual forma en la opción “comenzar aprendizaje” encontrará una serie de cursos sobre herramientas Microsoft, adicionalmente encontrará todos los recursos Azure a su disposición. (algunos gratuitos otros no)

